

شرح برنامج Fxsol لتداول العملات

واجهه البرنامج الاساسيه

Market Rates Accounts Trading Research and News Reports Trading Tools FX AccuCharts Settings Sign Off Help

Accounts	Balance	MTM \$ P/L	Equity	Used Mrg.	Usbl. Margin
D1156103	\$9,876.95	\$56.10	\$9,933.05	\$144.37	\$9,788.68

GBP/USD Order Selection - D1156103

Pair	Bid	Ask	High	Low	Time	Alarm
GBP/USD	2.0778	2.0783	2.0821	2.0753	06:23:36	
EUR/USD	1.4435	1.4438	1.4488	1.4416	06:23:27	
USD/JPY	115.73	115.76	115.79	115.17	06:23:29	
USD/CHF	1.1614	1.1618	1.1642	1.1577	06:23:31	
AUD/USD	0.9299	0.9303	0.9344	0.9277	06:23:29	
USD/CAD	0.9435	0.9440	0.9474	0.9424	06:23:34	
EUR/GBP	0.6945	0.6950	0.6969	0.6938	06:23:35	
EUR/CHF	1.6766	1.6771	1.6792	1.6760	06:23:36	
GBP/JPY	240.48	240.57	240.69	239.30	06:23:36	
GBP/CHF	2.4133	2.4145	2.4196	2.4076	06:23:36	

Streaming Tick Chart - GBP/USD

6:22:04 AM 6:22:52 AM

Account Information

Account	D1156103	Statement	
Lot Amount	1	Open Trades	1
Unit Size	10,000	Balance	\$9,876.95
Leverage	100:1	Equity	\$9,933.05
Commissions	\$0.00	Used Margin	\$144.37
Premiums	(\$0.06)	Used Margin%	1.45%
MTM \$ P/L	\$56.10	Usable Margin	\$9,788.68
Net P/L	\$56.04	Usable Margin%	98.55%

Currency Pair Summary

Pair	Amount	N/H Amount	B/S	Close Rate	MTM \$ P/L	Action
EUR/GBP	10,000	10,000	S	0.6950	\$56.10	Close All

Pending Orders

Type	Pair	Ticket ID	Lots	B/S	Amount	Rate	Stop	Limit	TS Move@in Pips	Alert Alias
EL	USD/JPY	107481957	1	S	10,000	117.00				

Open Trades

Ticket ID	Pair	Lots	B/S	Amount	Open	Close	MTM \$ P/L	Pip P/L	Stop	Limit
107480945	EUR/GBP	1	S	10,000	0.6977	0.6950	\$56.10	27		

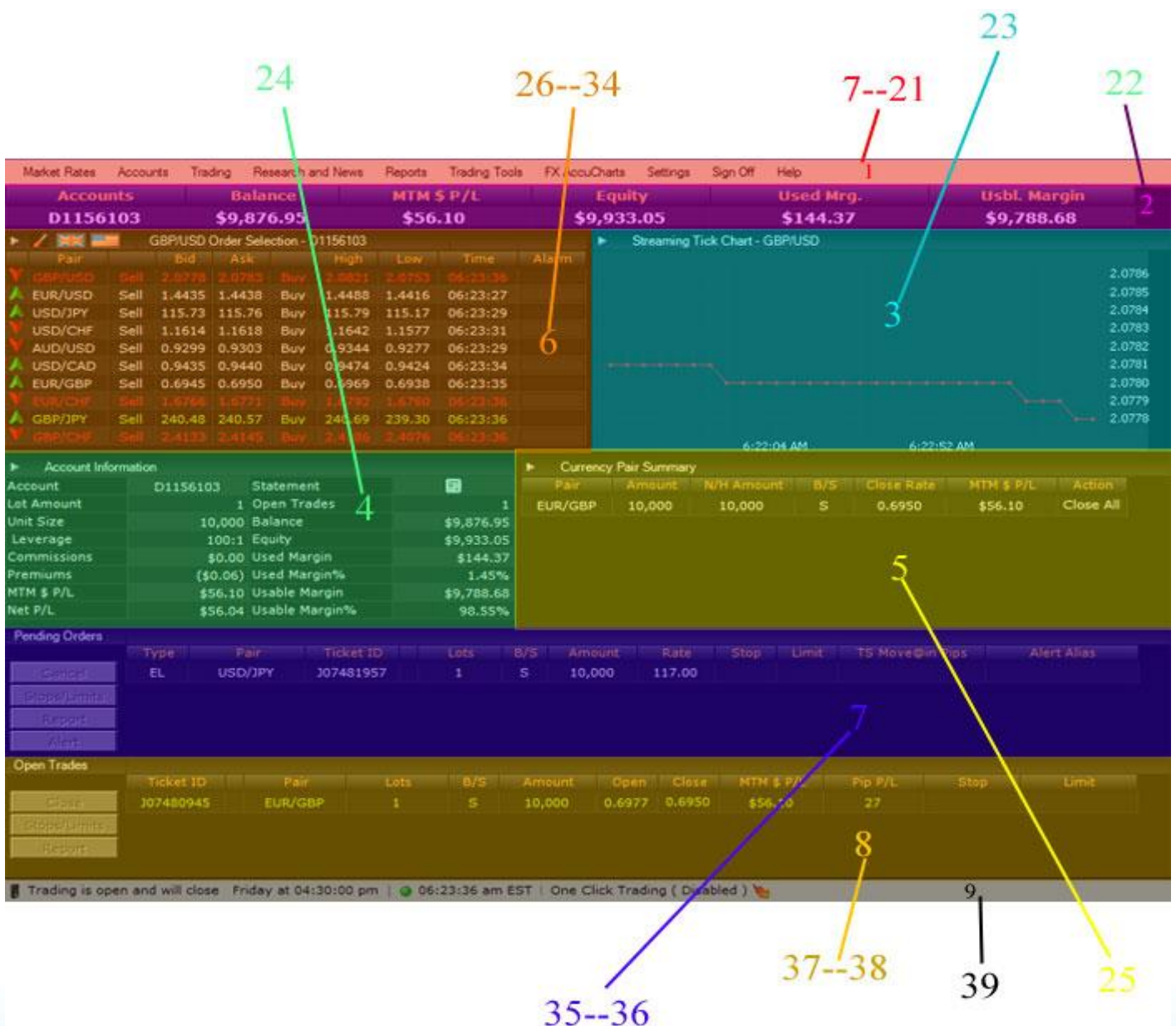
Trading is open and will close Friday at 04:30:00 pm | 06:23:36 am EST | One Click Trading (Disabled)

شرح برنامج Fxsol لتداول العملات

الفهرس

- فتح حساب تجريبي او حقيقي مع الشركه صفحه ٣ الى صفحه ٤
- تحميل البرنامج وتسجيل الدخول صفحه ٥ الى صفحه ٦
- شرح البرنامج صفحه ٧ الى صفحه ٣٩

الفهرس المصور لشرح البرنامج
(الارقام على الصورة تعني صفحات الشرح)



شرح برنامج **Fxsol** لتداول العملات

فتح حساب تجريبي او حقيقي مع الشركة

فتح حسب تجريبي

أضغط على هذا الرابط

<http://www.arabictrader.com/index.php?LoadPage=iframaccount&compid=2>

لفتح حساب تجريبي مع شركة FXSOL

FXSol

يجب تعبئة جميع الحقول الحمراء باللغة الإنجليزية

الإسم الأول:

الإسم الأخير:

عنوان ١:

عنوان ٢:

المدينة:

المنطقة أو الولاية:

الرمز البريدي:

البلد:

رقم الهاتف:

البريد الإلكتروني:

كيف سمعت عن موقعنا؟

هل لديك خبرة في تجارة العملات؟ ☐ Yes ☐ No

هل تملك حساب حقيقي؟ ☐ Yes ☐ No

أختار ما يناسبك من التالي:

☐ أنا متاجر وسأقوم بالتجارة بنفسي

☐ أنا متاجر محترف ومدير حسابات

☐ أنا وسيط لإحدى شركات الفوركس

استخدم الصيغة ١١١-١١١-١١١١

ArabicTrader.com

قم بتعبئتها واضغط على Submit

يُرسل اسم المستخدم وكلمة المرور الخاص بالحساب التجريبي الى ايميلك
الحساب التجريبي يحتوي على مبلغ ١٠٠٠٠ دولار

لفتح حساب حقيقي

<http://www.arabictrader.com/index.php?LoadPage=realaccount>

او يمكنك مراسلة فريق عمل المتداول العربي على الايميل التالي :

newaccounts@arabictrader.com

لتقديم الخدمات المطلوبة والدعم العربي مجاناً وبدون أي رسوم إضافية

أو التوجه إلى موقع الشركة مباشرة

www.fxsol.com

شرح برنامج Fxsol لتداول العملات

تحميل وتنصيب البرنامج وتسجيل الدخول لبرنامج التداول

تحميل البرنامج

لتحميل البرنامج مباشرة افتح هذه الوصلة

<http://demo.fxsol.com/softdown/fxgtsts.exe>

حجم البرنامج
٤,٨٦ ميغا

بعد تحميل البرنامج اضغط على ايقونه البرنامج لتسجيل الدخول



بعد الضغط على ايقونه البرنامج تفتح هذه النافذه



١ | لتغير اللغة (عربي | انجليزي | صيني | اسباني)

٢ | لاختيار ستايل البرنامج

٣ | لإعدادات البروكسي (في حاله كان الاتصال بالانترنت عن طريق بروكسي)

بالضغط عليه تفتح هذه النافذه

:

شرح برنامج Fxsol لتداول العملات



Proxy Server Connection Settings

FX Solutions
GLOBAL TRADING SYSTEM

It is only necessary to configure these settings if your Internet Connection is through a Proxy Server. If you are unsure of this, consult your Network Administrator before proceeding.

☒ Connect Using Proxy Server

HTTP Proxy Server Port
 اكتب البروكسي الخاص بمرزود الخدمة لديك هنا 8080

Proxy User Id Proxy Password

OK

٤ للدخول للحساب التجريبي
 ٥ للدخول للحساب الحقيقي
 ٦ خروج

بالضغط على الدخول للحساب التجريبي او الحقيقي تفتح هذه النافذه وتسجل البيانات الخاصه بحسابك



FX Solutions
GLOBAL TRADING SYSTEM

Build 6.34.6

Enter your sytem credentials

User Name ud955819

Password ***** ArabicTrader.com

☒ Change Password

New Password *****

Confirm New Password *****

LOG ON

Forgot User Name/Password?

EXIT

في حاله الدخول لحسابك لأول مره يجب عليك تغير الرقم السري بالضغط على Ghange Password ووضع الرقم السري الجديد في الحقل الاول . والحقل الثاني لتأكيد الرقم السري وبعدها الضغط على LOG ON للدخول الى البرنامج

شرح برنامج Fxsol لتداول العملات

شرح البرنامج

(١)

قائمة Menu Bar

1	2	3	4	5	6	7	8	9	10
Market Rates	Accounts	Trading	Research and News	Reports	Trading Tools	FX AccuCharts	Settings	Sign Off	Help

Market Rates (1) (اسعار السوق)

تحتوي القائمة على ثلاث خيارات

الخيار الاول

Market Rates

Market Rates View

Ticker

Floating Rates

لعرض جميع الازواج المتاحة في نافذه مستقله

Market Rates View										
GBP/USD Order Selection - D1156103										
	Pair		Bid	Ask		Time	High	Low	PrmSell%	PrmBuy%
▼	EUR/USD	Sell	1.4422	1.4425	Buy	07:32:10	1.4488	1.4406	-1.35	-2.30
▲	USD/JPY	Sell	115.73	115.76	Buy	07:32:08	115.81	115.17	-5.77	2.12
▲	USD/CHF	Sell	1.1616	1.1620	Buy	07:32:02	1.1642	1.1577	-4.25	0.60
▼	AUD/USD	Sell	0.9302	0.9306	Buy	07:31:44	0.9344	0.9277	-3.65	-0.10
▼	USD/CAD	Sell	0.9446	0.9451	Buy	07:32:03	0.9474	0.9424	-1.80	-1.85
▼	EUR/GBP	Sell	0.6931	0.6936	Buy	07:32:02	0.6969	0.6927	-0.05	-3.65
▲	EUR/CHF	Sell	1.6755	1.6760	Buy	07:32:05	1.6792	1.6746	-3.80	0.10
▲	GBP/JPY	Sell	240.77	240.86	Buy	07:32:09	240.93	239.30	-7.12	3.42
▼	EUR/JPY	Sell	166.94	166.98	Buy	07:32:09	167.26	166.60	-5.32	1.62
▼	NZD/USD	Sell	0.7712	0.7716	Buy	07:32:04	0.7741	0.7686	-5.45	1.70
▼	AUD/CAD	Sell	0.8785	0.8794	Buy	07:32:03	0.8840	0.8755	-3.65	-0.15
▼	AUD/JPY	Sell	107.65	107.72	Buy	07:32:08	107.87	107.11	-7.62	3.82
▲	AUD/NZD	Sell	1.2055	1.2067	Buy	07:32:04	1.2104	1.2035	-0.15	-3.75
▼	CHF/JPY	Sell	99.59	99.67	Buy	07:32:08	99.73	99.26	-3.37	-0.33
▼	EUR/CAD	Sell	1.3622	1.3631	Buy	07:32:10	1.3709	1.3604	-1.35	-2.45
▲	GBP/CHF	Sell	2.4165	2.4177	Buy	07:32:10	2.4189	2.4076	-5.60	1.90
▼	EUR/AUD	Sell	1.5497	1.5509	Buy	07:32:10	1.5571	1.5491	-0.35	-4.15
▼	CAD/JPY	Sell	122.46	122.55	Buy	07:32:08	122.78	121.78	-5.82	2.12
▼	NZD/JPY	Sell	89.24	89.33	Buy	07:32:08	89.42	88.73	-3.42	5.62

الخيار الثاني

Market Rates

Market Rates View

Ticker

Floating Rates


لعرض اسعار ثمان ازواج مختلفه + معلومات الحساب + عنوان اخر خبر تم اصداره

Ticker														
Accounts	Balance	Equity	Used Mrg.	Usbl. Margin	MTM \$ P/L	Trades	▼ GBPIUSD	▼ EURUSD	▲ USD/JPY	▼ USD/CHF				
D1156103	\$9,876.95	\$9,966.42	\$144.24	\$9,822.18	\$89.47		2.0807 2.0812	1.4422 1.4425	115.82 115.85	1.1614 1.1618				
LOOK AHEAD: US calendar.....							▲ USD/CAD	▼ EUR/GBP	▼ EUR/CHF	▲ GBP/JPY				
							0.9450 0.9455	0.6929 0.6934	1.6752 1.6757	241.02 241.11				

شرح برنامج Fxsol لتداول العملات

الخيار الثالث

Market Rates
Market Rates View
Ticker
Floating Rates


GBP/USD
EUR/USD
USD/JPY
USD/CHF
AUD/USD
USD/CAD
EUR/GBP
EUR/CHF
GBP/JPY
EUR/JPY
NZD/USD
AUD/CAD
AUD/JPY
AUD/NZD
CHF/JPY
EUR/CAD
GBP/CHF
EUR/AUD
CAD/JPY
NZD/JPY

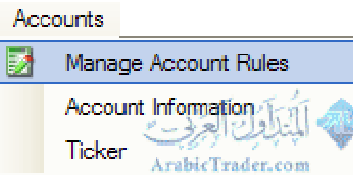
لعرض زوج واحد فقط في نافذه مستقله يتم اختياره من القائمه المنسدله

Floating Rate	
▲ GBP/USD	
Bid	Ask
2.0818	2.0823
Sell	Buy

شرح برنامج Fxsol لتداول العملات

Accounts(2)(الحساب)

تحتوي القائمة على ثلاث خيارات

الخيار الأول

ومن خلاله تستطيع تغيير اعدادات الحساب

D1156103 - Account Rules

Disclaimer
Fx Solutions, LLC shall not be held responsible for errors, inaccuracies or omissions for changes made to the account setup. Fx Solutions, LLC shall not be held responsible for errors, inaccuracies or omissions for changes made to the account setup. Fx Solutions, LLC asks that you consider the risks associated with increasing your leverage. I understand that a relatively small market movement will have a proportionately larger impact on the funds I have deposited or will have to deposit; this may work against me as well as for me. I may sustain a total loss of initial margin and I may be required to deposit additional funds to cover a short margin position.

Current Settings

Account	Open Positions*	Leverage	Lot Amount	Unit Size
D1156103	1	100:1	1	10,000

*If your account has open positions you may only increase your Trading Leverage thus reducing your Equivalent Margin Requirement.

Select New Leverage

Trading Leverage	Equivalent Margin Required
50:1	2%
100:1	1%
200:1	0.50%
250:1	0.40%
300:1	0.333%
400:1	0.25%

If you do not select a new Account Leverage, your Account Leverage will remain at it's current setting

Select New Lot Amount

Lot Amount: 1

If you do not select a new Lot Amount, your Lot Amount will remain at it's current setting

Select New Unit Size

Unit Size: 10,000

If you do not select a new Unit Size, your Unit Size will remain at it's current setting

Submit Exit

١\الاعدادات الحالية

٢\التغير الرافعه الماليه

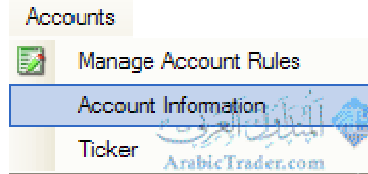
٣\التغير عدد العقود الافتراضيه لكل صفقه

٤\التغير حجم العقد

٥\تأكيد وخروج

شرح برنامج Fxsol لتداول العملات

الخيار الثاني



لعرض معلومات الحساب الحاليه

Account Information			
Account	D1156103	Statement	
Lot Amount	1	Open Trades	1
Unit Size	10,000	Balance	\$9,876.95
Leverage	100:1	Equity	\$9,972.69
Commissions	\$0.00	Used Margin	\$144.22
Premiums	(\$0.06)	Used Margin%	1.45%
MTM \$ P/L	\$95.74	Usable Margin	\$9,828.47
Net P/L	\$95.68	Usable Margin%	98.55%

ويحتوى على

Account : رقم الحساب

Lot Amount : عدد العقود الافتراضيه لفتح الصفقه

Unit Size : حجم العقد

Leverage : الرافعه الماليه

Coommissions : العمولات (والمفروض تكون صفر دائماً لأن الشركة لا تحتسب اي عمولات على العملاء)

Premiums : الفوائد (الحسابات الإسلاميه المفروض تكون صفر دائماً)

MTM\$P/L : الارباح او الخسائر المحققه على العمليات المفتوحه (اذا كانت الارقام بين قوسين تعني الخساره)

Net P/L : الارباح والخسائر مضاف اليها قيمه الفوائد في حاله الحسابات الغير اسلاميه

Statement : للحصول على كشف الحساب

Open Trades : العمليات المفتوحه

Balance : الرصيد الحالي للحساب

Equity : السيوله المتوفره في الحساب

Used Margin : الهامش المستخدم

%Used Margin : نسبه الهامش المستخدم

Usable Margin : الهامش المتوفر

%Usable Margin : نسبه الهامش المتوفر

شرح برنامج Fxsol لتداول العملات

(3) Trading (التداول)

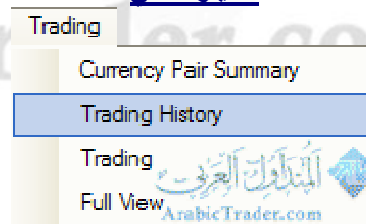
تحتوي القائمة على اربع خيارات

الخيار الأول

يتم عرض ملخص للصفقات المفتوحة

وتستطيع من خلاله مشاهدة متوسط الصفقات على الزوج الواحد اضافته الى اقفال الصفقات

Currency Pair Summary							
Pair	Amount	N/H Amount	B/S	Avg. Open	Close Rate	MTM \$ P/L	Action
USD/CHF	10,000	10,000	S	1.1601	1.1606	(\$4.31)	Close All
EUR/GBP	10,000	10,000	S	0.6977	0.6935	\$87.38	Close All
EUR/CHF	10,000	10,000	B	1.6714	1.6734	\$17.23	Close All

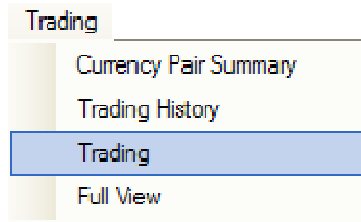
الخيار الثاني

يتم عرض العمليات المنفذه خلال جلسه التداول الحاليه

Account	Ticket	OT	B/S	Message	Pair	Amount	Price	Timestamp
D1156103	K07110492	MO	S	Executed	USD/CHF	10,000	1.1601	11/1/2007 ...
D1156103	K07110488	MO	B	Executed	EUR/CHF	10,000	1.6714	11/1/2007 ...
D1156103	J07481684	L	B	Executed	EUR/GBP	10,000	0.6959	10/31/200...
D1156103	J07481957	EL	S	Created	USD/JPY	10,000	117.00	10/31/200...
D1156103	J07481684	L	B	Created	EUR/GBP	10,000	0.6959	10/31/200...
D1156103	J07481684	MO	S	Executed	EUR/GBP	10,000	0.6972	10/31/200...
D1156103	J07480945	MO	S	Executed	EUR/GBP	10,000	0.6977	10/31/200...
D1156103	J07480598	CT	S	Executed	EUR/USD	200,000	1.4434	10/31/200...
D1156103	J07480597	CT	S	Executed	GBP/USD	10,000	2.0683	10/31/200...
D1156103	J07480594	CT	B	Executed	EUR/USD	200,000	1.4437	10/31/200...
D1156103	J07480585	CT	B	Executed	GBP/USD	10,000	2.0688	10/31/200...
D1156103	J07480598	MO	B	Executed	EUR/USD	200,000	1.4438	10/31/200...
D1156103	J07480597	MO	B	Executed	GBP/USD	10,000	2.0688	10/31/200...
D1156103	J07480594	MO	S	Executed	EUR/USD	200,000	1.4434	10/31/200...
D1156103	J07480585	MO	S	Executed	GBP/USD	10,000	2.0683	10/31/200...

شرح برنامج Fxsol لتداول العملات

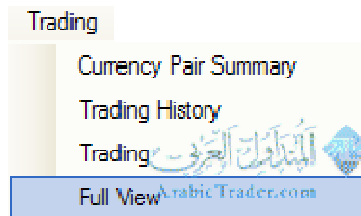
الخيار الثالث



يعرض قائمه الصفقات المفتوحة وقائمه الاوامر المعلقه في نافذه مستقله



الخيار الرابع



نفس الخيار السابق لكن يعطي مساحه اكبر في نفس البرنامج **(بدون فتح نافذه مستقله)** لقائمه الصفقات المفتوحة وقائمه الصفقات المعلقه

شرح برنامج Fxsol لتداول العملات

Research and News(4)(البحث والأخبار)

تحتوي القائمة على اربع خيارات

الخيار الاول

Research and News

Market News

Daily FX Commentary

Main News Events

Economic Indicators

يعرض من خلالها اخر الاخبار حال صدورها

Market News - Provided by Market News International - www.market...			
New Story Alert Method	Start Date	End Date	Key Words(s) - 'See Example Search Forma
Do nothing	11/01/2007	11/03/2007	
Latest Headlines			
Time	Headlines		
11/2/2007 5:13:29 PM	OIL: NYMEX December light sweet crude oil futures at.		
11/2/2007 4:25:52 PM	CanadaMexicoBrazil Economic Data Calendar Monday Nov 5		
11/2/2007 4:07:51 PM	U.S. STOCKS: Dow ended the session with a modest 27..		
11/2/2007 3:49:19 PM	CFTC: Speculative accounts pared their net euro long.		
11/2/2007 3:46:17 PM	U.S. STOCKS: Dow sneaking back into positive late in.		
11/2/2007 3:45:17 PM	UPCOMING US EVENT CALENDAR:.....		
11/2/2007 3:41:16 PM	Global Calendar for Monday November 5 and Tuesday November 6		
11/2/2007 3:41:16 PM	Global Calendar for Monday November 5 and Tuesday November 6		
11/2/2007 3:40:16 PM	AUSTRALIA: The RBA meets next Tuesday with its.....		
11/2/2007 3:34:45 PM	US Event Calendar Monday November 5		
11/2/2007 3:30:14 PM	UPCOMING US DATA CALENDAR:.....		
11/2/2007 3:30:14 PM	US TSYS/RECAP II: On a 3p.m. Thu to 3:00 pm ET Fri...		
11/2/2007 3:14:42 PM	US TSYS/RECAP: US Tsys slid Fri after +166K Oct jobs.		
11/2/2007 3:13:12 PM	CLOCKS: For planning purposes just a reminder that.		
11/2/2007 3:03:41 PM	US: Economic Data Calendar		
11/2/2007 3:00:40 PM	U.S. STOCKS: Heading into the final hour of the week.		
11/2/2007 3:00:10 PM	Market News Survey of US Econ Forecasts: PPI Ret. Sales CPI P...		

الخيار الثاني

Research and News

Market News

Daily FX Commentary


Main News Events

Economic Indicators

لعرض التحليلات والتعليقات اليومية على السوق

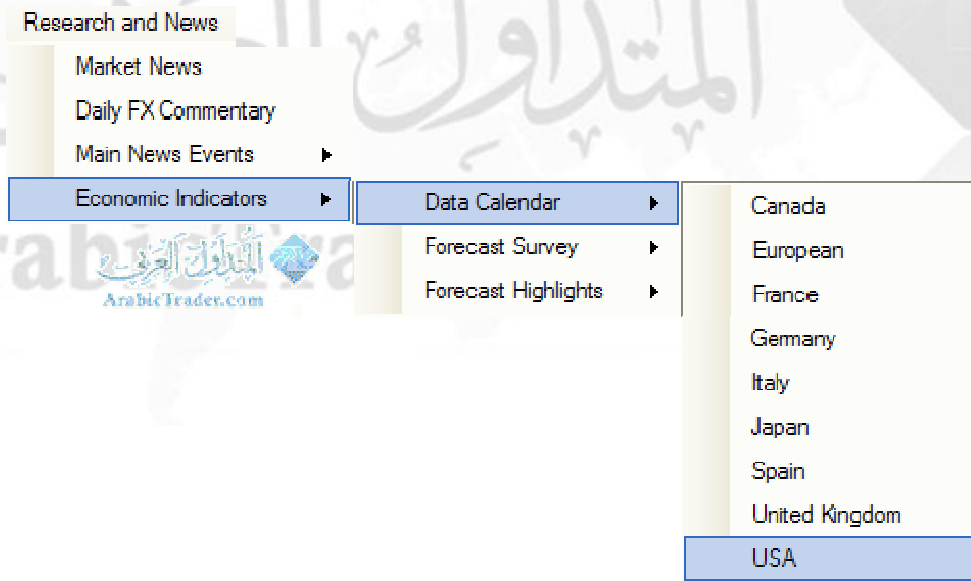
شرح برنامج Fxsol لتداول العملات

الخيار الثالث



لعرض أهم الأخبار والأحداث ويندرج تحتها أهم البيانات للفترات الأوروبية والأمريكية وجدول البيانات

الخيار الرابع



لعرض المؤشرات الاقتصادية.. ويندرج تحت هذه القائمة جدول البيانات الاقتصادية لمختلف الدول والعملات، وتوقعات للبيانات الأساسية.

شرح برنامج Fxsol لتداول العملات

Reports(5) (التقارير)

تحتوي القائمة على اربع خيارات

الخيار الاول

Reports
Individual Customer Statement
Account Transactions
Account Transactions List View
Year End Tax/Trading Summary

يعرض كشف الحساب

الخيار الثاني

Reports
Individual Customer Statement
Account Transactions
Account Transactions List View
Year End Tax/Trading Summary

يعرض كشف حساب الصفقات

الخيار الثالث

Reports
Individual Customer Statement
Account Transactions
Account Transactions List View
Year End Tax/Trading Summary

يعرض كشف حساب قائمه الصفقات

الخيار الرابع

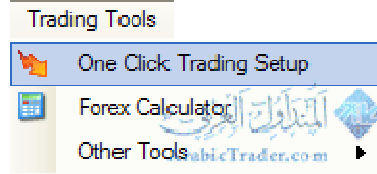
Reports
Individual Customer Statement
Account Transactions
Account Transactions List View
Year End Tax/Trading Summary

يعرض كشف سنوي للحساب

شرح برنامج Fxsol لتداول العملات

Trading Tools(6)(ادوات التداول)

تحتوي القائمة على ثلاث خيارات
الخيار الأول



من خلاله تستطيع تنفيذ الاوامر بضغطة واحده (خاصيه جديده في برنامج التداول Fxsol)

One Click Trading Setup (D1156103)

Disclaimer
Fx Solutions, LLC shall not be liable for any special, indirect, incidental, or consequential damages, including without limitations losses, lost revenues, lost profits, or lost opportunities that may result from One Click trading. One Click trading involves substantial risk and is not appropriate for everyone. Fx Solutions, LLC asks that you consider the risks associated with One Click trading. Customer will be held liable for all trades transacted in customer account even if such trades were not intended or were transacted in error.
Customer hereby agrees and acknowledges the risks associated with One Click trading and customer agrees to indemnify, defend and hold harmless Fx Solutions, LLC and their respective successors and assigns from and against any liability, loss, cost or expense (including, without limitation, reasonable legal fees and expenses, costs of collection of debit balances, interest and any fines imposed by any exchange, self-regulatory organization or governmental body) arising from (a) any failure of Customer to perform its obligations under this Agreement.
The trade amount of each One Click Market Order will be determined by the lot amount defined for the currency pair in the One Click Trading Setup and the unit size for the account at the time of the trade. One Click Close Trade Orders will be for the full amount of the trade selected.

1 One Click Trading Status
☒ Enable ☐ Disable

2 Select Trading Locations
☒ Market Rates Grid (Market Orders)
☒ Market Rates Box (Market Orders)
☒ Open Trades (Close Trade Orders)

3 Select the Currency Pairs you would like activated for One Click Trading

<input type="checkbox"/> GBP/USD	<input type="checkbox"/> USD/CAD	<input type="checkbox"/> NZD/USD	<input type="checkbox"/> EUR/CAD
<input type="checkbox"/> EUR/USD	<input type="checkbox"/> EUR/GBP	<input type="checkbox"/> AUD/CAD	<input type="checkbox"/> GBP/CHF
<input type="checkbox"/> USD/JPY	<input type="checkbox"/> EUR/CHF	<input type="checkbox"/> AUD/JPY	<input type="checkbox"/> EUR/AUD
<input type="checkbox"/> USD/CHF	<input type="checkbox"/> GBP/JPY	<input type="checkbox"/> AUD/NZD	<input type="checkbox"/> CAD/JPY
<input type="checkbox"/> AUD/USD	<input type="checkbox"/> EUR/JPY	<input type="checkbox"/> CHF/JPY	<input type="checkbox"/> NZD/JPY

4 Select Image
The image indicates that One Click Trading is enabled for a Currency Pair in the selected Trading Location(s).

5 Exit

١التفعيل الخاصيه

٢التفعيل الخاصيه على جميع الاوامر

٣ لاختيار الازواج التي سيتم العمل عليها بضغطة زر + عدد العقود المختاره

٤الاختيار الشكل الذي سيظهر على قائمه الازواج المختاره

٥الخروج

بعد تفعيل هذه الخاصيه نلاحظ وجود الشكل امام الازواج المختاره

EUR/GBP Order Selection - D1156103							
Pair		Bid	Ask	High	Low	Time	
GBP/USD	Sell	2.0889	2.0894	Buy	2.0894	2.0889	16:30:03
EUR/USD	Sell	1.4512	1.4515	Buy	1.4515	1.4512	16:30:08
USD/JPY	Sell	114.88	114.91	Buy	114.91	114.88	16:30:03
USD/CHF	Sell	1.1532	1.1536	Buy	1.1536	1.1532	16:30:08
AUD/USD	Sell	0.9239	0.9243	Buy	0.9243	0.9239	16:30:13
USD/CAD	Sell	0.9341	0.9346	Buy	0.9346	0.9341	16:29:52
EUR/GBP	Sell	0.6944	0.6949	Buy	0.6949	0.6944	16:30:08
EUR/CHF	Sell	1.6737	1.6742	Buy	1.6742	1.6737	16:30:08
GBP/JPY	Sell	239.98	240.07	Buy	240.07	239.98	16:30:03
GBP/CHF	Sell	2.4090	2.4102	Buy	2.4102	2.4090	16:30:08

مجرد الضغط على بيع او شراء راح يتنفذ مباشره وايضاً بعد تفعيل الصفقه تستطيع اغلاقها مباشره بضغطة واحده

شرح برنامج Fxsol لتداول العملات

الخيار الثاني

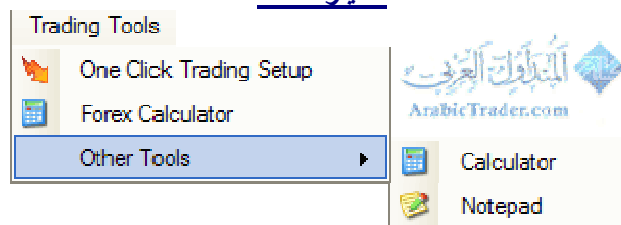


حاسبه الفوركس

حاسبه خاصه لحساب النقاط والمارجن المطلوب لكل زوج حسب الرافعه الماليه وحجم العقد المختار

Currency Pairs	Freeze	Mid	Trade Size	Leverage	PIP Value	Margin Req.	Prm.Days	Prm Sell%	Prm Sell\$	Prm Buy%	Prm Buy\$
GBP/USD	<input type="checkbox"/>	- 2.08...	+ 10,000	1...	\$1.00	\$208...	1	-3.15	(\$1.80)	-0.50	(\$0.29)
EUR/USD	<input type="checkbox"/>	- 1.44...	+ 10,000	1...	\$1.00	\$144...	1	-1.35	(\$0.54)	-2.30	(\$0.92)
USD/JPY	<input type="checkbox"/>	- 114....	+ 10,000	1...	\$0.87	\$100...	1	-5.77	(\$1.60)	2.12	\$0.59
USD/CHF	<input type="checkbox"/>	- 1.1580	+ 10,000	1...	\$0.86	\$100...	1	-4.25	(\$1.18)	0.60	\$0.17
AUD/USD	<input type="checkbox"/>	- 0.9164	+ 10,000	1...	\$1.00	\$91.64	1	-3.65	(\$0.93)	-0.10	(\$0.03)
USD/CAD	<input type="checkbox"/>	- 0.94...	+ 10,000	1...	\$1.05	\$100...	3	-1.80	(\$1.50)	-1.85	(\$1.54)
EUR/GBP	<input type="checkbox"/>	- 0.69...	+ 10,000	1...	\$2.08	\$144...	1	-0.05	(\$0.02)	-3.65	(\$1.46)
EUR/CHF	<input type="checkbox"/>	- 1.67...	+ 10,000	1...	\$0.86	\$144...	1	-3.80	(\$1.52)	0.10	\$0.04
GBP/JPY	<input type="checkbox"/>	- 239....	+ 10,000	1...	\$0.87	\$208...	1	-7.12	(\$4.06)	3.42	\$1.95
EUR/JPY	<input type="checkbox"/>	- 165.97	+ 10,000	1...	\$0.87	\$144...	1	-5.32	(\$2.13)	1.62	\$0.65
NZD/USD	<input type="checkbox"/>	- 0.7610	+ 10,000	1...	\$1.00	\$76.10	1	-5.45	(\$1.15)	1.70	\$0.36
AUD/CAD	<input type="checkbox"/>	- 0.86...	+ 10,000	1...	\$1.05	\$91.64	1	-3.65	(\$0.93)	-0.15	(\$0.04)
AUD/JPY	<input type="checkbox"/>	- 105....	+ 10,000	1...	\$0.87	\$91.64	1	-7.62	(\$1.94)	3.82	\$0.97
AUD/NZD	<input type="checkbox"/>	- 1.2042	+ 10,000	1...	\$0.76	\$91.64	1	-0.15	(\$0.04)	-3.75	(\$0.95)
CHF/JPY	<input type="checkbox"/>	- 99.20	+ 10,000	1...	\$0.87	\$86.36	1	-3.37	(\$0.81)	-0.33	(\$0.08)
EUR/CAD	<input type="checkbox"/>	- 1.36...	+ 10,000	1...	\$1.05	\$144...	1	-1.35	(\$0.54)	-2.35	(\$0.94)
GBP/CHF	<input type="checkbox"/>	- 2.4113	+ 10,000	1...	\$0.86	\$208...	1	-5.60	(\$3.19)	1.90	\$1.08
EUR/AUD	<input type="checkbox"/>	- 1.5764	+ 10,000	1...	\$0.92	\$144...	1	0.35	\$0.14	-4.15	(\$1.67)
CAD/JPY	<input type="checkbox"/>	- 121....	+ 10,000	1...	\$0.87	\$105...	1	-5.82	(\$1.70)	2.12	\$0.62
NZD/JPY	<input type="checkbox"/>	- 87.415	+ 10,000	1...	\$0.87	\$76.10	1	-9.42	(\$1.99)	5.62	\$1.19

الخيار الثالث



ويحتوي على اله حاسبه + مفكره

شرح برنامج **Fxsol** لتداول العملات

(Fx AccuCharts(7)برنامج الشارت الخاص بـ Fxsol)

تحتوي القائمة على خيارين

الخيار الاول



لتشغيل برنامج الشارت تلقائي بعد تسجيل الدخول الى البرنامج

الخيار الثاني

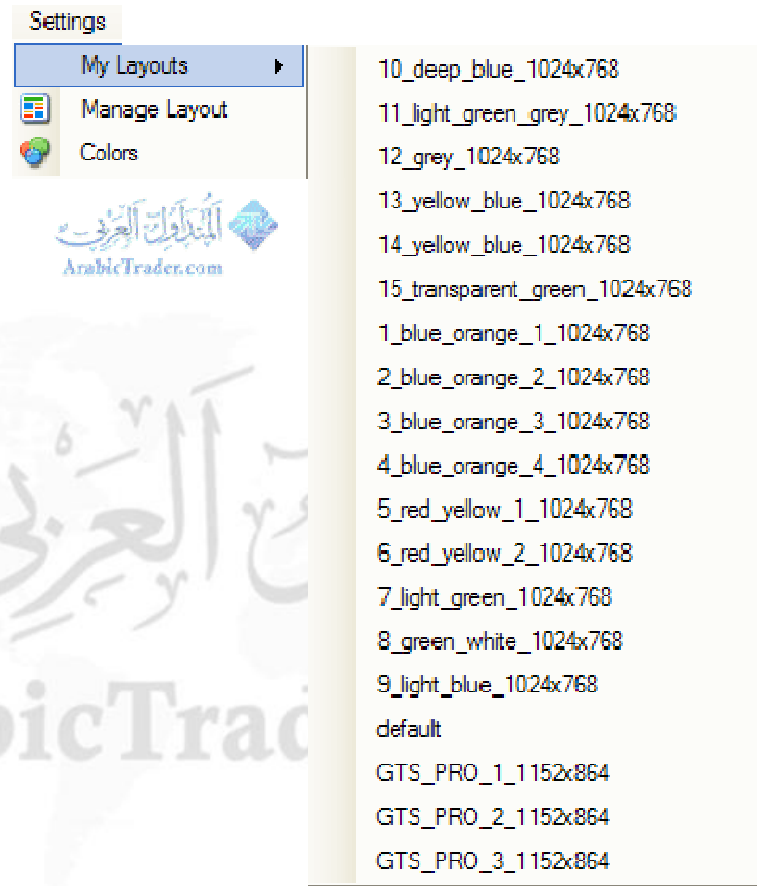


لتشغيل برنامج الشارت حالياً

شرح برنامج Fxsol لتداول العملات

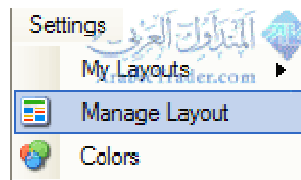
Settings(8) (اعدادات البرنامج)

تحتوي القائمة على ثلاث خيارات
الخيار الأول



لعرض مجموعة تصاميم لواجهة البرنامج الاساسيه

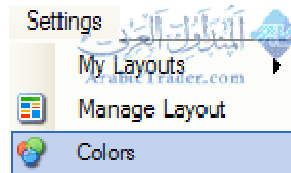
الخيار الثاني



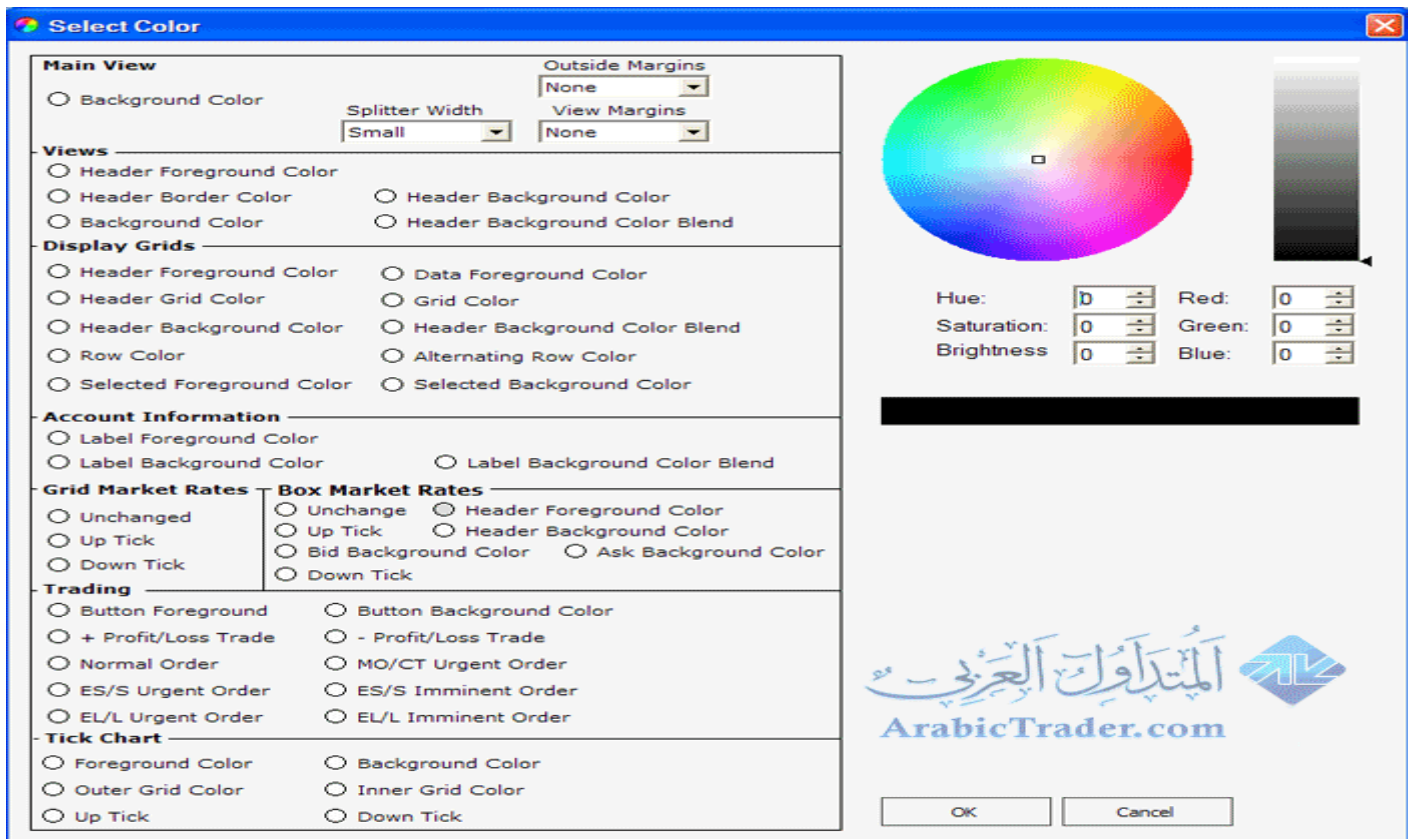
لتحكم بالتصاميم الحاليه

شرح برنامج Fxsol لتداول العملات

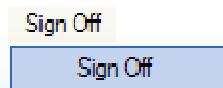
الخيار الثالث



لتحكم بالوان الواجهه ومحتوياتها وتغيرها حسب اختيارك



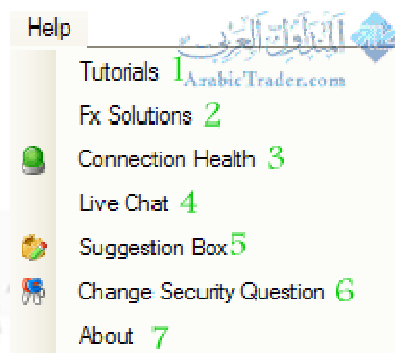
Sign Off (9) (الخروج من البرنامج)



شرح برنامج Fxsol لتداول العملات

Help(10) (قائمه المساعدة)

تحتوي على سبع خيارات



١١ الأبحاث العلمية

٢١ موقع الشركه

٣١ حاله الاتصال

٤١ محادثه مباشره مع الشركه

٤١ ارسال الاقتراحات

٥١ تغيير السؤال السري

٦١ معرفه اصدار البرنامج

شرح برنامج **Fxsol** لتداول العملات

(٢) (شريط معلومات الحساب)

Accounts	Balance	MTM \$ P/L	Equity	Used Mrg.	Usbl. Margin
D1156103	\$9,579.21	\$134.33	\$9,713.54	\$1,783.95	\$7,929.59

يعرض الشريط

Accounts : رقم الحساب

Balance: الرصيد الحالي للحساب

MTM\$P/L: الأرباح أو الخسائر المحققة على العمليات المفتوحة
(إذا كانت الأرقام بين قوسين تعني الخساره المحققة)

Equity: السيولة المتوفرة في الحساب

Used Margin : الهامش المستخدم

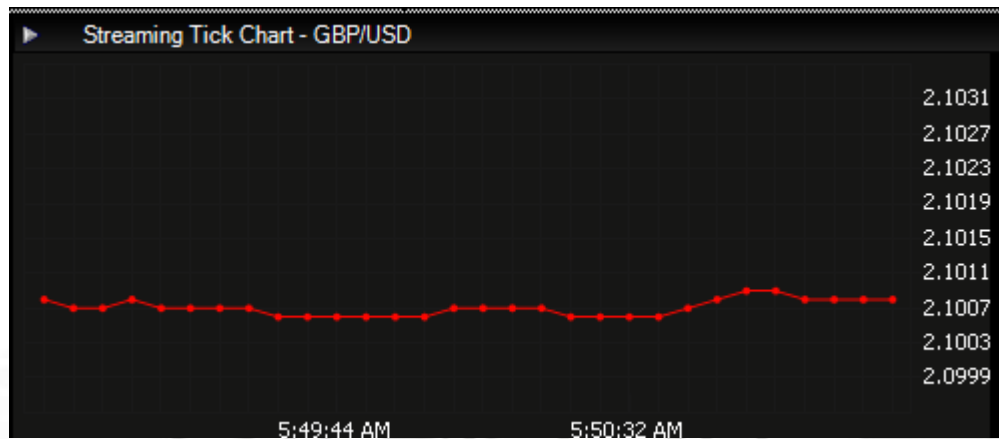
Usable Margin: الهامش المتوفر

ArabicTrader.com

شرح برنامج **Fxsol** لتداول العملات

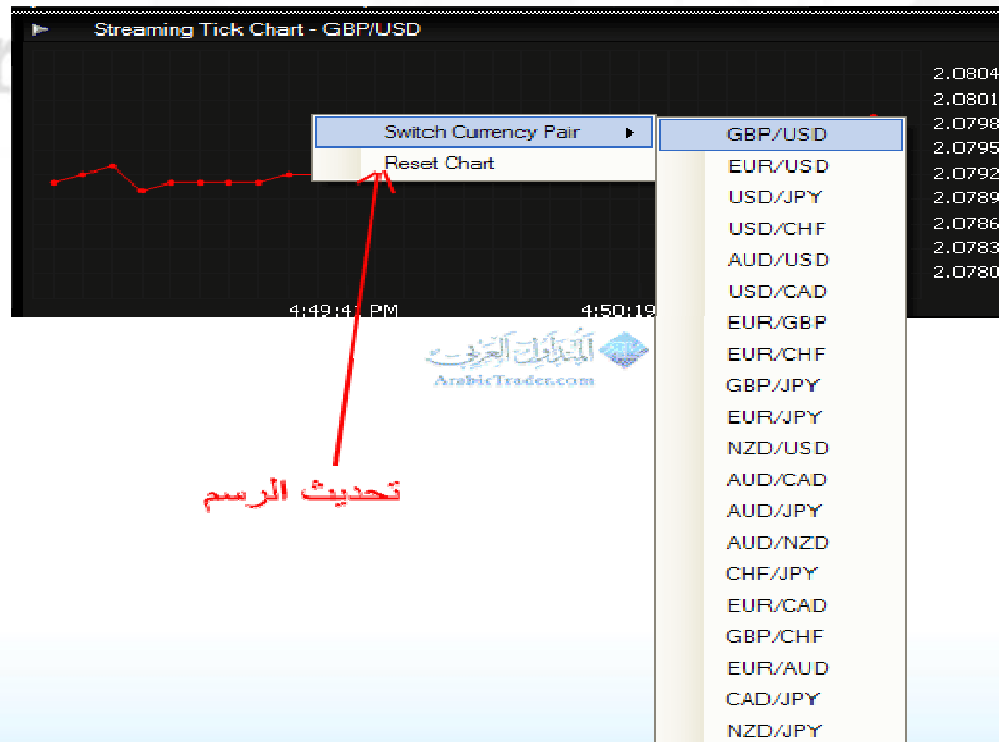
(3) Streaming Tick Chart

ويعرض فيه الرسم البياني الحظي لحركة الزوج



لاختيار زوج ثانى

الضغط بالزر اليمين واختيار



تحديث الرسم

(٤)

Account Information : معلومات الحساب

Account Information			
Account	D1156103	Statement	
Lot Amount	1	Open Trades	2
Unit Size	10,000	Balance	\$9,579.21
Leverage	100:1	Equity	\$9,665.89
Commissions	\$0.00	Used Margin	\$1,784.00
Premiums	\$5.13	Used Margin%	18.46%
MTM \$ P/L	\$86.68	Usable Margin	\$7,881.89
Net P/L	\$91.81	Usable Margin%	81.54%

Account : رقم الحساب

Lot Amount : عدد العقود الافتراضية لفتح الصفقة

Unit Size : حجم العقد

Leverage : الرافعة المالية

Coommissions : العمولات (والمفروض تكون صفر دائماً لأن الشركة لا تحتسب اي عمولات على العملاء)

Premiums : الفوائد (الحسابات الإسلامية المفروض تكون صفر دائماً)

MTM\$P/L : الأرباح او الخسائر المحققة على العمليات المفتوحة (إذا كانت الأرقام بين قوسين تعني الخسارة)

Net P/L : الأرباح والخسائر مضاف إليها قيمة الفوائد في حالة الحسابات الغير اسلامية

Statement : للحصول على كشف الحساب

Open Trades : العمليات المفتوحة

Balance : الرصيد الحالي للحساب

Equity : السيولة المتوفرة في الحساب

Used Margin : الهامش المستخدم

%Used Margin : نسبة الهامش المستخدم

Usable Margin : الهامش المتوفر

%Usable Margin : نسبة الهامش المتوفر

(٥)

Currency Pair Summary : ملخص الازواج

Currency Pair Summary						
Pair	Amount	N/H Amount	B/S	Close Rate	MTM \$ P/L	Action
EUR/USD	50,000	50,000	B	1.4670	\$550.00	Close All
GBP/JPY	50,000	50,000	B	237.72	(\$477.16)	Close All

لعرض ملخص العمليات المفتوحة
وتحتوي على

Pair : زوج العملة

Amount : اجمالي حجم العقود على هذه الزوج

N\H Amount : حجم المبلغ دون الهيدج

B\S : نوع العملية (B شراء || S بيع)

Close Rate : السعر الحالي للزوج

MTM \$ P/L : الارباح او الخسائر المحققة

Action : لغلاق الصفقة

(٦)

شاشه عرض الاسعار وعمليات البيع والشراء

GBP/USD Order Selection - D1156103									
	Pair		Bid	Ask		High	Low	Time	Alarm
▲	GBP/USD	Sell	2.1009	2.1014	Buy	2.1056	2.0859	05:55:30	
▼	EUR/USD	Sell	1.4669	1.4672	Buy	1.4705	1.4553	05:55:30	
▼	USD/JPY	Sell	113.22	113.25	Buy	114.79	113.09	05:55:34	
▼	USD/CHF	Sell	1.1322	1.1326	Buy	1.1451	1.1287	05:55:33	
▲	AUD/USD	Sell	0.9359	0.9363	Buy	0.9401	0.9270	05:55:23	
▲	USD/CAD	Sell	0.9101	0.9106	Buy	0.9206	0.9056	05:55:24	
▼	EUR/GBP	Sell	0.6980	0.6985	Buy	0.7006	0.6969	05:55:33	
▼	EUR/CHF	Sell	1.6611	1.6616	Buy	1.6671	1.6589	05:55:34	
▼	GBP/JPY	Sell	237.88	237.97	Buy	239.71	237.61	05:55:34	
▼	GBP/CHF	Sell	2.3787	2.3799	Buy	2.3908	2.3742	05:55:33	



يستخدم الزر لتغيير طريقه عرض الاسعار الى هذا الشكل

GBP/USD Order Selection - D1156103							
▼ GBP/USD		▲ EUR/USD		▲ USD/JPY		▲ USD/CHF	
Bid	Ask	Bid	Ask	Bid	Ask	Bid	Ask
2.0879	2.0884	1.4517	1.4520	114.66	114.69	1.1522	1.1526
Sell	Buy	Sell	Buy	Sell	Buy	Sell	Buy
▲ AUD/USD		▲ USD/CAD		▼ EUR/GBP		▲ EUR/CHF	
Bid	Ask	Bid	Ask	Bid	Ask	Bid	Ask
0.9216	0.9220	0.9341	0.9346	0.6950	0.6955	1.6728	1.6733
Sell	Buy	Sell	Buy	Sell	Buy	Sell	Buy

شرح برنامج Fxsol لتداول العملات

و يمكن اضافته المزيد من الازواج او تقليلها

باستخدام هذه الزر



بالضغط عليه تفتح هذه النافذه

GBP/USD Order Selection - D1156103									
GBP/USD		EUR/USD		USD/JPY		USD/CHF		AUD/USD	
Bid	Ask	Bid	Ask	Bid	Ask	Bid	Ask	Bid	Ask
2.0879	2.0884	1.4521	1.4524	114.69	114.72	1.1519	1.1523	0.9221	0.9225
Sell	Buy	Sell	Buy	Sell	Buy	Sell	Buy	Sell	Buy
USD/CAD		EUR/GBP		EUR/CHF		GBP/JPY		EUR/JPY	
Bid	Ask	Bid	Ask	Bid	Ask	Bid	Ask	Bid	Ask
0.9342	0.9347	0.6952	0.6957	1.6728	1.6733	239.48	239.57	166.57	166.61
Sell	Buy	Sell	Buy	Sell	Buy	Sell	Buy	Sell	Buy
NZD/USD		AUD/CAD		AUD/JPY		AUD/NZD		CHF/JPY	
Bid	Ask	Bid	Ask	Bid	Ask	Bid	Ask	Bid	Ask
0.7641	0.7645	0.8613	0.8622	105.75	105.82	1.2061	1.2073	99.52	99.60
Sell	Buy	Sell	Buy	Sell	Buy	Sell	Buy	Sell	Buy

Market Rates Display Properties

Display Style

☐ Grid Rates ☒ Box Rates

Box Rate Settings

Boxes Across: 5

Boxes Down: 3

Use Spacers: ☐

Right Margin %: 0

Bottom Margin %: 0

Auto Size: ☐

Redraw Undo

Exit

شرح برنامج Fxsol لتداول العملات

اوامر البيع والشراء

اضغط هنا لفتح قائمه الاوامر

GBP/USD Order Selection - D1156103						
Pair	Buy	Sell	High	Low	Time	
GBP/USD	Buy - Market Order	Sell	2.0780	2.0780	13:32:55	
EUR/USD	Buy - Entry Limit	Sell	1.4443	1.4443	13:33:04	
USD/JPY	Buy - Entry Stop	Sell	114.00	114.00	13:32:56	
USD/CHF	Sell - Market Order	Sell	1.1508	1.1508	13:33:04	
AUD/USD	Sell - Entry Limit	Sell	0.9156	0.9156	13:33:05	
USD/CAD	Sell - Entry Stop	Sell	0.9302	0.9302	13:32:42	
EUR/GBP	Sell - Entry Stop	Sell	0.6933	0.6933	13:33:01	
EUR/CHF	Call Level Alert	Sell	1.6668	1.6668	13:33:04	
GBP/JPY	Buy	Sell	237.94	238.03	13:32:56	
GBP/CHF	Buy	Sell	2.3984	2.3996	13:33:04	

تحتوي القائمه على سبع خيارات

الخيار الاول

الشراء بسعر السوق

AUD/USD Order Selection - D1156103	
Buy - Market Order	
Buy - Entry Limit	
Buy - Entry Stop	
Sell - Market Order	
Sell - Entry Limit	
Sell - Entry Stop	
Call Level Alert	

ويستخدم هذا الأمر عند الرغبة في تفعيل صفقه شراء على سعر السوق الحالي بالضغط عليه تفتح هذه النافذه



الزوج المختار عدد العقود حجم العقد السعر الحالي قيمه النقطه المارجن المحجوز

Selling	Buying	Lots	Amount	Bid Price	Pip Value	Margin Required
GBP	USD	1	10,000	2.0891	\$1.00	\$208.94
Current Bid	Current Ask					
2.0891	2.0896					
<input type="checkbox"/> Add Stop/Limit after order confirmation						
<input type="button" value="Submit"/> <input type="button" value="Cancel"/>						

سعر العرض والطلب تأكيد العمليه الغاء العمليه لوضع ايقاف خساره وهدف

شرح برنامج Fxsol لتداول العملات

Market Order for D1156103

Buying	Selling	Lots	Amount	Ask Price	Pip Value	Margin Required
 AUD	 USD	1	10,000	0.9243	\$1.00	\$92.41



Current Bid: 0.9239 Current Ask: 0.9243

☐ Add Stop/Limit after order confirmation

لتنفيذ عملية بدون وقف خساره وبدون هدف حالي

نختار عدد العقود وبعدها نضغط على Submit لتأكيد العملية

Market Order for D1156103

Buying	Selling	Lots	Amount	Ask Price	Pip Value	Margin Required
 AUD	 USD	1	10,000	0.9243	\$1.00	\$92.41

Current Bid: 0.9239 Current Ask: 0.9243

☒ Add Stop/Limit after order confirmation



لتنفيذ عملية مع وقف الخساره والهدف

نختار عدد العقود ونضع علامه صح في خانه تحديد وقف الخساره والهدف

وبعدها نضغط على Submit لتأكيد العملية

تفتح مباشره بعد تأكيد العملية نافذه وقف الخساره والاهداف

Stops and Limits

Original Order						
Ticket ID	Bought	Sold	Lots	Amount	Price	
K07136497	 AUD	 USD	1	10,000	0.9219	

Stop Reference		Limit Reference		Action
# of Lots	Stop	Limit	Market Price Move	
1	0.9150	0.9400		Save

0 'Click' order row to be replaced or cancelled

١ | سعر الزوج الحالي

٢ | تحديد وقف الخساره

٣ | تحديد الاستوب المتحرك

٤ | تحديد الهدف

٥ | حفظ العملية

شرح برنامج Fxsol لتداول العملات

الخيار الثاني

الشراء لسعر مرتد

AUD/USD Order Selection - D1156103

- Buy - Market Order
- Buy - Entry Limit
- Buy - Entry Stop
- Sell - Market Order
- Sell - Entry Limit
- Sell - Entry Stop
- Call Level Alert

ويستخدم هذا الأمر عند توقع نزول الزوج إلى سعر معين ثم ارتداده من هناك لمواصلة الطلوع مرة أخرى

Entry Limit Order for Account # D1156103

Buying	Selling	Current Bid	Current Ask	Entry Reference
AUD	USD	▼ 0.9215	0.9219	< = 0.9214

1

Entry Rate	Lots	Amount	Good Until
+ 0.9100 -	1	10,000	Cancelled

2

3

Submit Cancel

ArabicTrader.com

١| السعر الحالي للزوج

٢| نحدد سعر الشراء المطلوب (نلاحظ سعر الشراء أقل من السعر الحالي للزوج)

٣| نضغط على Submit لتنفيذ العملية

شرح برنامج Fxsol لتداول العملات

الخيار الثالث



الشراء على الاختراق

AUD/USD Order Selection - D1156103

- Buy - Market Order
- Buy - Entry Limit
- Buy - Entry Stop
- Sell - Market Order
- Sell - Entry Limit
- Sell - Entry Stop
- Call Level Alert

ويستخدم هذا الأمر عند توقع صعود الزوج إلى نقطه يتم اختراقها ومواصلة الصعود إلى أعلى

Entry Stop Order for Account # D1156103

Buying	Selling	Current Bid	Current Ask	Entry Reference
 AUD	 USD	▼ 0.9215	0.9219	> = 0.9220

1

Entry Rate	Lots	Amount	Good Until
+ 0.9250 -	1	10,000	Cancelled

2

3

Submit Cancel

١ | السعر الحالي

٢ | تحديد سعر الشراء (نلاحظ ان سعر الشراء اعلى من السعر الحالي للزوج)

٣ | نضغط على Submit لتنفيذ العمليه

شرح برنامج Fxsol لتداول العملات

الخيار الرابع

البيع بسعر السوق

AUD/USD Order Selection - D1156103	
Buy - Market Order	
Buy - Entry Limit	
Buy - Entry Stop	
Sell - Market Order	
Sell - Entry Limit	
Sell - Entry Stop	
Call Level Alert	

ويستخدم هذا الأمر عند الرغبة في تفعيل صفقه بيع على سعر السوق الحالي

الخيار الخامس

البيع لسعر مرتد

AUD/USD Order Selection - D1156103	
Buy - Market Order	
Buy - Entry Limit	
Buy - Entry Stop	
Sell - Market Order	
Sell - Entry Limit	
Sell - Entry Stop	
Call Level Alert	

ويستخدم هذا الأمر عند توقع صعود الزوج إلى سعر معين ثم ارتداده من هناك لمواصلة النزول مرة أخرى

الخيار السادس

البيع على الاختراق

AUD/USD Order Selection - D1156103	
Buy - Market Order	
Buy - Entry Limit	
Buy - Entry Stop	
Sell - Market Order	
Sell - Entry Limit	
Sell - Entry Stop	
Call Level Alert	

ويستخدم هذا الأمر عند توقع نزول الزوج إلى نقطه يتم اختراقها ومواصلة النزول إلى أسفل

شرح برنامج Fxsol لتداول العملات

الخيار السابع

التنبيه لوصول سعر معين

AUD/USD Order Selection - D1156103

Buy - Market Order

Buy - Entry Limit

Buy - Entry Stop

Sell - Market Order

Sell - Entry Limit

Sell - Entry Stop

Call Level Alert

المبتدأون العرب
ArabicTrader.com

وباستخدام هذه الخاصية يمكنك الحصول على تنبيه عبر الإيميل عن وصول السعر إلى النقطة التي قمت بتحديدتها

Call Level Alert

Fx Solutions, LLC assumes no responsibility for damages caused by equipment failure, communications line failure, wireless provider signal failure, unauthorized access, theft, system failure and other occurrences beyond its control when using the GTS alert system. Fx Solutions, LLC shall not be liable for any special, indirect, incidental or consequential damages, including, without limitations: losses, lost revenues, lost profits or lost opportunities that may result from using the GTS alert system.

Currency Pair		Current Bid	Current Ask
	GBP USD	 2.0809	2.0814

Set Target Price

<input type="radio"/> Bid	Reference	<input type="radio"/> Ask	Reference
<input checked="" type="radio"/>	تنبيه حسب سعر الطلب < = 2.0799	<input type="radio"/>	تنبيه حسب سعر العرض > = 2.0824

Notification

Call Level Alert Alias

Email Address or Text Messaging Address

@hotmail.com الإيميل

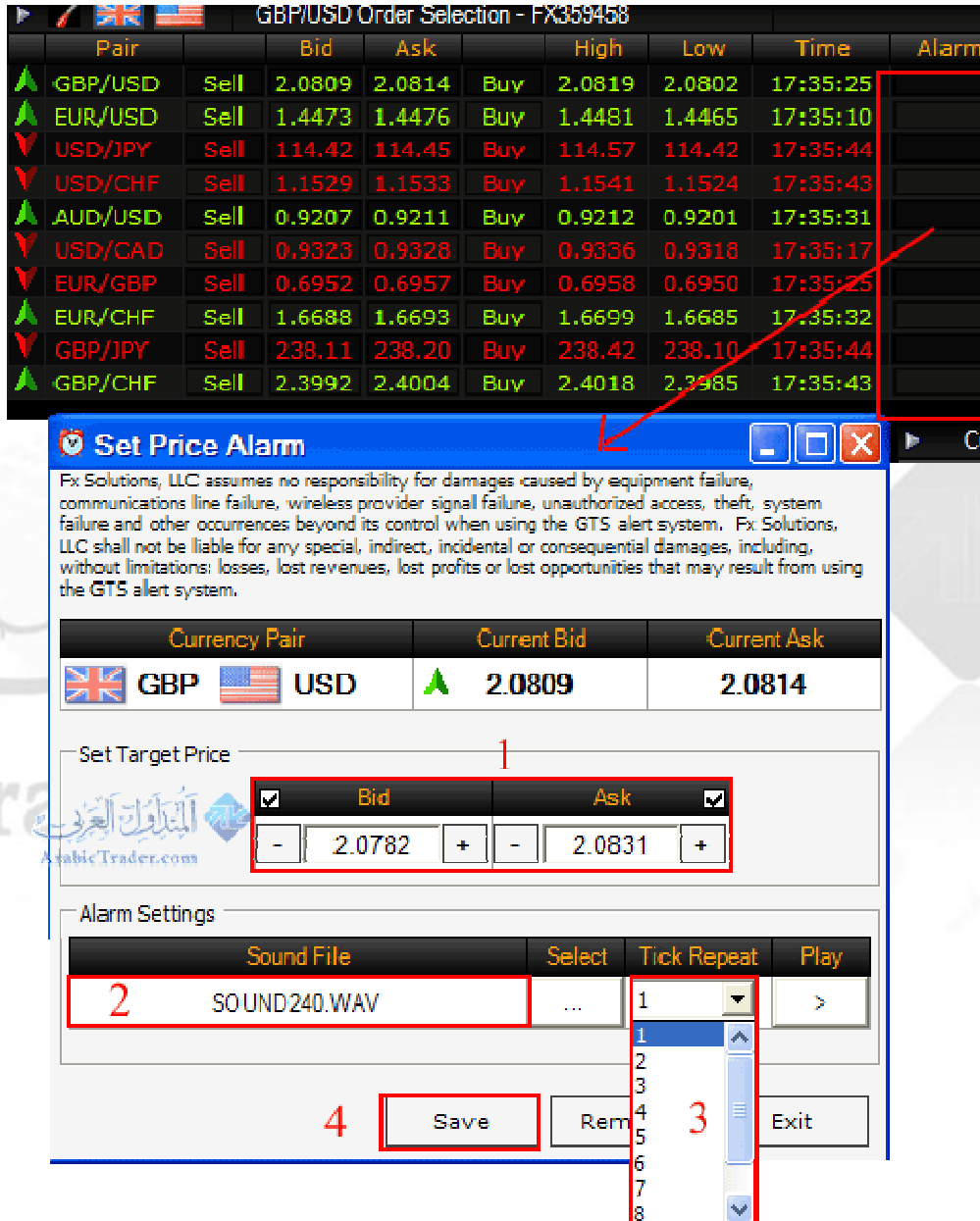
المبتدأون العرب
ArabicTrader.com

Submit

Exit

شرح برنامج Fxsol لتداول العملات

ويمكن أيضاً استخدام التنبيه الصوتي بالضغط على المربعات أسفل Alarm



GBP/USD Order Selection - FX359458

Pair	Bid	Ask	High	Low	Time	Alarm
GBP/USD	2.0809	2.0814	2.0819	2.0802	17:35:25	
EUR/USD	1.4473	1.4476	1.4481	1.4465	17:35:10	
USD/JPY	114.42	114.45	114.57	114.42	17:35:44	
USD/CHF	1.1529	1.1533	1.1541	1.1524	17:35:43	
AUD/USD	0.9207	0.9211	0.9212	0.9201	17:35:31	
USD/CAD	0.9323	0.9328	0.9336	0.9318	17:35:17	
EUR/GBP	0.6952	0.6957	0.6958	0.6950	17:35:25	
EUR/CHF	1.6688	1.6693	1.6699	1.6685	17:35:32	
GBP/JPY	238.11	238.20	238.42	238.10	17:35:44	
GBP/CHF	2.3992	2.4004	2.4018	2.3985	17:35:43	

Set Price Alarm

Fx Solutions, LLC assumes no responsibility for damages caused by equipment failure, communications line failure, wireless provider signal failure, unauthorized access, theft, system failure and other occurrences beyond its control when using the GTS alert system. Fx Solutions, LLC shall not be liable for any special, indirect, incidental or consequential damages, including, without limitations: losses, lost revenues, lost profits or lost opportunities that may result from using the GTS alert system.

Currency Pair	Current Bid	Current Ask
GBP USD	2.0809	2.0814

Set Target Price

Bid	Ask
2.0782	2.0831

Alarm Settings

Sound File	Select	Tick Repeat	Play
SOUND240.WAV	...	1	>

Save Rem Exit

١ | لاختيار التنبيه في حاله الوصول الى سعر العرض او سعر الطلب

٢ | لاختيار مقطع صوتي من الجهاز

٣ | لاختيار عدد تكرار التنبيه

٤ | لحفظ التنبيه

شرح برنامج Fxsol لتداول العملات

(٧) Pending Orders : قائمه الإنتظار او الأوامر المعلقه

	1	2	3	4	5	6	7	8	9	10	11
	Pending Orders	K07153385									
12	Type	Pair	Ticket ID	Lots	B/S	Amount	Rate	Stop	Limit	TS Move@in Pips	Alert Alias
13	Cancel	EL	GBP/USD	K07153385	5	B	50,000	2.0788	2.0600	2.0900	
14	Stops/Limits	ES	EUR/USD	K07167500	5	B	50,000	1.4560			
15	Report	EL	USD/CAD	K07167509	6	S	60,000	0.9300			
	Alert										

١ | نوع الأمر

EL : الشراء بسعر اقل من سعر السوق او البيع بسعر اعلى من سعر السوق

ES : الشراء بسعر اعلى من سعر السوق . او البيع بسعر اقل من سعر السوق

٢ | زوج العملة

٣ | رقم العمليه

٤ | عدد العقود

٥ | نوع العمليه

B : شراء

S : بيع

٦ | حجم العقد

٧ | السعر المطلوب للشراء او البيع

٨ | وقف الخساره

٩ | الهدف

١٠ | الاستوب المتحرك

١١ | المنبه

شرح برنامج Fxsol لتداول العملات

(قائمة الخيارات)

(١٢)

Cancel

لإلغاء الأمر

(١٣)

Stops/Limits

لتعديل أو اضافته وقف الخساره والاهداف

بالضغط عليه تفتح هذه النافذه

Stops and Limits

Original Order

Ticket ID	Buying	Selling	Lots	Amount	Price
K07153385	GBP	USD	5	50,000	2.0788

عدد العقود

# of Lots	Stop Reference	Trailing Stop	Limit Reference	Action
	< 2.0782		> 2.0794	
	Stop	Market Price Move	Limit	
#				Save
1	1	2.0350	2.1150	
2	1	2.0450	2.950	
3	1	2.0750	2.0980	
4	2	2.0650	2.0795	
	5			

وقف الخساره

الاهداف

'Click' order row to be replaced or cancelled

Replace Cancel

Exit

يستطيع البرنامج وضع وقف خساره واهداف متعدده لكل عقد او مجموعة عقود

للصفقه الواحده

يتميز هذا البرنامج بإمكانية تحديد وقف خسارة وهدف لكل عقد بشكل مستقل ، فلو كانت الصفقه مكونه من ٥ عقود (كما هو في المثال السابق)

فإنه بإمكانك تحديد ٥ أهداف ووقوفات مختلفه ، بمعنى أنه في حالة وصول السعر إلى الهدف الأول سيتم اغلاق عقد واحد فقط من أصل ٥ عقود

(١٤)

Report

لعرض تقرير خاص بقائمة الاوامر المعلقه

(١٥)

Alert

لوضع منبه يقوم بإرسال رساله على الايميل عند تفعيل العقد

شرح برنامج Fxsol لتداول العملات

(٨) Open Trades : العمليات المفتوحة



	1	2	3	4	5	6	7	8	9	10	11
Open Trades	K07167500										
	Ticket ID	Pair	Lots	B/S	Amount	Open	Close	MM P/L	Pip P/L	Stop	Limit
12 Close	K07167452	GBP/JPY	5	B	50,000	238.80	239.09	\$126.53	29		
13 Stops/Limits	K07167500	EUR/USD	5	B	50,000	1.4560	1.4553	(\$35.00)	-7		
14 Report											
15 Hedge											
16 Reverse											

١ | رقم العملية

٢ | زوج العملة

٣ | عدد العقود

٤ | نوع العملية

B : شراء

S : بيع

٥ | حجم العقد

٦ | سعر الشراء او البيع

٧ | السعر الحالي

٨ | الأرباح او الخسائر المحققة (الأرقام بين قوسين هي بالسالب)

٩ | عدد النقاط الراجعة او الخاسره

١٠ | وقف الخساره (بالضغط عليه تستطيع تحديد وقف الخساره)

١١ | الهدف (بالضغط عليه تستطيع تحديد الهدف)

شرح برنامج Fxsol لتداول العملات

(قائمة الخيارات)


(١٢)

Close

لقفل العملية او اختيار عدد معين من العقود لاغلاقها
بالضغط عليه تفتح هذه النافذه ويمكن اختيار عدد عقود محدده لاغلاقها فقط وترك الباقي

Close Trade on Account - D1156103

Position To Close

Ticket ID	Bought	Sold	Lots	Amount	Open Rate	Opened On
K07167500	 EUR	 USD	5	50.000	1.4560	11/6/2007 1:44:09 PM

Current Bid	Current Ask	Rate to Close	Lots to Close	MTM \$ P/L
1.4552	1.4555	 1.4552	5	(\$40.00)

Close Trade Cancel

اختيار عدد عقود محدده او اقفال الكل

(١٣)

Stops/Limits

لتعديل او اضافته وقف الخساره والاهداف

(١٤)

Report

لعرض تقرير خاص بقائمة الاوامر المفتوحة

(١٥)

Hedge

لإجراء عملية هيدج: (Hedge)

للحصول على عملية معاكسة لنفس الزوج على عملية مفتوحة مسبقاً ، توجه إلى العملية المفتوحة في قائمة العمليات المفتوحة ، انقر عليها لاختيارها ، ثم انقر على كلمة Hedge في قائمة الخيارات للمراكز المفتوحة قم باختيار عدد العقود ، ثم Submit
في هذه الحالة أنت تملك صفتين متعاكستين على نفس الزوج ، أحدها شراء والآخرى بيع

(١٦)

Reverse

لعكس عملية مفتوحة سابقاً من شراء الى بيع او من بيع الى شراء

يقوم هذا الأمر بقفل العملية السابقه والدخول بعملية جديده على نفس الزوج بأمر معاكس

شرح برنامج **Fxsol** لتداول العملات

(٩) الشريط السفلي

Trading is open and will close Friday at 04:30:00 pm | 03:32:53 pm EST

يعرض فيه حاله السوق ووقت الاغلاق والافتتاح

بالإضافة الى الوقت الحالي

ArabicTrader.com

تم بحمد الله ،،

:

تقبلوا تحيات فريق عمل المتداول العربي

<http://www.arabictrader.com>